



Handleiding voor tandartsen en studenten

Versie 2023

- Account aanmaken
- Overzicht bij- en nascholing
- Activiteiten toevoegen

In deze handleiding wordt beknopt uitgelegd welke mogelijkheden het KRT-account biedt en hoe u registratie kunt aanvragen. Met een KRT-registratie bouwt u gedurende uw loopbaan een gewaarmerkt overzicht op van gevalideerde bij- en nascholing en blijft u gestimuleerd om in uw deskundigheid te investeren. We wensen u veel gebruikersgemak.

Het KRT account

Het KRT-account is de ideale manier om overzicht te houden van gevolgde bij- en nascholing. Doordat bijna alle cursusaanbieders zijn aangesloten vult uw portfolio zich automatisch. U heeft geen omkijken naar het bijhouden van uw bij- en nascholing.

De norm

Met het KRT-account wordt u gestimuleerd om de norm voor bij en nascholing te behalen. Het is goed om te weten dat dit geen must is, maar een doel. Haalt u de norm niet, dan behoudt u uw KRT-account. De norm is:

120 uur bij- en nascholing in 5 jaar, waarvan:
48 uur vakinhoudelijke scholing
24 uur algemene scholing
24 uur reflectie

(1 uur = 1 KRT-punt)

Het KRT register

Na inschrijving wordt u direct vermeld in het openbare KRT-register. Heeft u (na 5 jaar) voor het aflopen van uw registratieperiode de norm voltooid, dan blijft u vermeld in het openbare KRT-register. Heeft u de norm niet voltooid, dan stopt uw vermelding in het openbare KRT-register. Uw blijft wel gewoon deelnemer. Met uw KRT-account kunt u zich opnieuw kwalificeren voor een vermelding door alsnog de norm te voltooien.

KRT-studentenaccount

Studenten tandheelkunde kunnen vanaf de masterfase gratis een KRT-studentenaccount aanmaken. Daarmee kunnen studenten tandheelkunde alvast ervaring opdoen en een portfolio opbouwen voor een goede start van hun carrière. Na BIG-registratie wordt het portfolio overgezet naar het (betaalde) KRT-account.

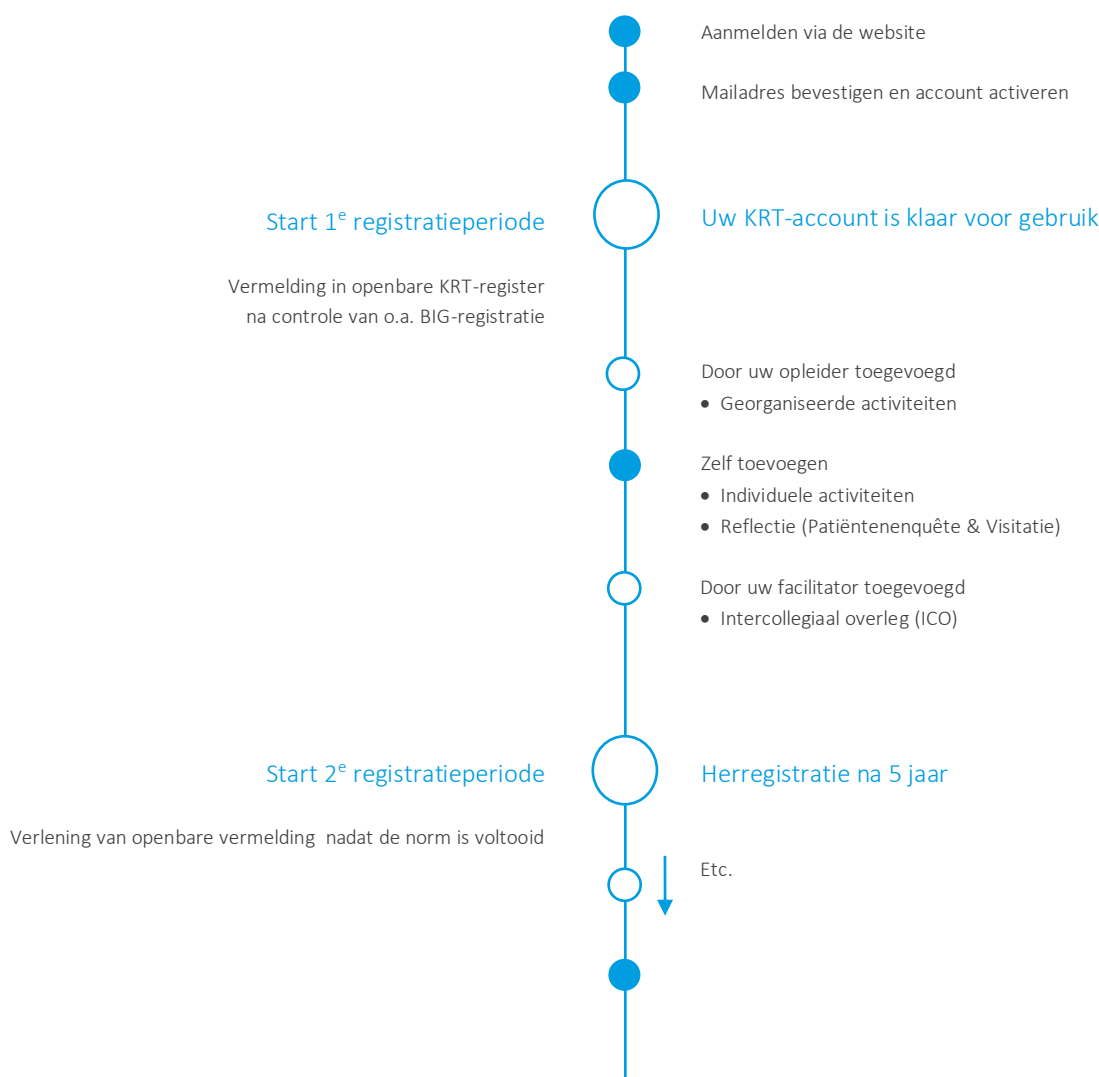
PE-online

Voor de registratie van bij- en nascholing maakt het KRT gebruik van de software PE-online. Dat is een standaard applicatie voor professionals, cursusaanbieders en kwaliteitsregisters om eenvoudig en efficiënt het proces van Permanente Educatie te beheren. PE-online wordt veel gebruikt in de zorgsector, onder meer door huisartsen en medisch specialisten.

Hoe werkt het?

Het begint met het aanmaken van een [KRT-account](#). Daarvoor betaalt u een deelnemersbijdrage. Bij het aanvragen van een KRT-account wordt onder andere bekeken of u een ongeclausuleerde BIG-registratie heeft als tandarts. Na toelating wordt u vermeld in het openbare Kwaliteitsregister Tandartsen op www.tandartsregister.nl. Tijdens uw registratieperiode worden de door u gevolgde cursussen door opleiders toegevoegd aan uw portfolio in de daarvoor bestemde categorie. Activiteiten die u ergens anders volgt of cursussen die u in het buitenland volgt, kunt u zelf toevoegen. Aan het einde van uw registratieperiode wordt bekeken of u voor een nieuwe periode vermeld kunt worden in het openbare register.

De actuele [registratienormen](#) kunt u nalezen op de website. Als u de registratie van uw bij- en nascholing wilt beëindigen, kunt u uw KRT-account opzeggen. Dat kan voor het einde van ieder kalenderjaar en staat los van uw registratieperiode of het behalen van de norm.



Account aanmaken

Om deelnemer te worden van het KRT heeft u een account nodig. Inschrijven gebeurt in twee stappen. Ga naar de [website](#) om een account aan te maken. Kies inschrijven tandarts of inschrijven student.

> Inschrijven tandarts

> Inschrijven student

Stap 1 Inschrijfformulier invullen

- Door het invullen van het [inschrijfformulier](#) maakt u een KRT-account aan. U ontvangt een bevestiging van uw aanmelding per mail.

Gebruik het mailadres waarop u graag de berichten van het KRT ontvangt.

Let op! Studenten hebben geen BIG-nummer. Het systeem maakt voor studenten een KRT-nummer aan.

Stap 2 Account activeren

- Bevestig uw mailadres. Ga op de KRT-website naar "Inlog tandarts" of klik <http://www.pe-online.org/login>.
- Kies in het onderste venster voor "Eerste keer inloggen".

Uw verzoek voor de toekenning van uw 1e registratieperiode wordt automatisch verstuurd zodra u inlogt. Na de toekenning van uw registratieperiode wordt u opgenomen in het openbare register.

Let op! Controleer van tijd tot tijd of uw mailadres nog actueel is. Hiermee kunt u een nieuw wachtwoord opvragen.

Uw KRT-account

In uw KRT-account ziet u in één oogopslag hoeveel uur u heeft besteed aan deskundigheidsbevordering in de verschillende categorieën; vakinhoudelijk, algemeen en reflectie. Als u op een categorie klikt, ziet u de onderliggende gegevens van voor u geregistreerde activiteiten.

Controleer periodiek uw gegevens

Overzicht ontvangen berichten

Menu met functies

Actuele registratieperiode

Klik aan om uit te klappen. Toont overzicht van gevolgde scholing

Status en voortgang

The screenshot shows the KRT account dashboard for a user named 'K.R.T. Testaccount (test01234567890)'. The dashboard includes a navigation menu with options like 'Hoofdscherm', 'Dossier', 'Toevoegen', 'Scholingsagenda', 'Inzage', and 'Account'. The main content area displays the 'Registratienorm Tandartsen 2021' and 'Details status-berekening K.R.T. Testaccount (test01234567890)'. It shows the registration period from 01-02-2020 to 31-01-2027, with a status of 'Voltooid'. Below this, there are progress bars for different categories: 'Totaal puntennorm' (358/120, 298%), 'Vakinhoudelijk' (216/48, 450%), 'Algemeen' (75/24, 291%), and 'Reflectie' (72/24, 300%).

Registratienorm Tandartsen 2021					
Vakinhoudelijk 316/48 450%					
Alle punten in deze categorie tellen mee voor de totale puntennorm. Van de totale puntennorm is minimaal 40% gericht is op patientgebonden tandheelkundige zorgverlening (vakinhoudelijk). Dubbele e-learning activiteiten tellen eenmaal mee.					
Status	Voltooid				
Minimaal te behalen	48				
Totaal behaald	216				
Datum	Categorie	Omschrijving	Pt. punten	Status	
02-04-2021	Vakinhoudelijke scholing KRT	Test Radiologie - algemeen en vakinhoudelijk (ID nummer: 430899)	1	Alloord	
04-04-2021	Vakinhoudelijke scholing KRT	Test Radiologie - algemeen en vakinhoudelijk (ID nummer: 430899)	1	Alloord	
02-04-2021	Vakinhoudelijke scholing KRT	Test - algemeen en vakinhoudelijk (ID nummer: 430899)	4	Alloord	
02-03-2021	Vakinhoudelijke scholing KRT	Test - algemeen en vakinhoudelijk (ID nummer: 430899)	4	Alloord	
02-03-2021	Vakinhoudelijke scholing KRT	Test - algemeen en vakinhoudelijk (ID nummer: 430899)	9	Alloord	
02-01-2021	Vakinhoudelijke scholing KRT	Test - algemeen en vakinhoudelijk (ID nummer: 430899)	4	Alloord	
01-10-2020	Proefschriftboek	3e molaar proefschrift	100	Alloord	
01-09-2020	Proefschriftboek	Caris proefschrift	100	Alloord	
06-07-2020	Vakinhoudelijke scholing KRT	Voeding en mondgezondheid (ID nummer: 299394)	2	Alloord	

KRT-app

Nadat u een account heeft aangemaakt kunt u de KRT-app in de Apple App Store of de Google Play Store downloaden. De app maakt het u gemakkelijk om uw KRT-dossier bij te houden.

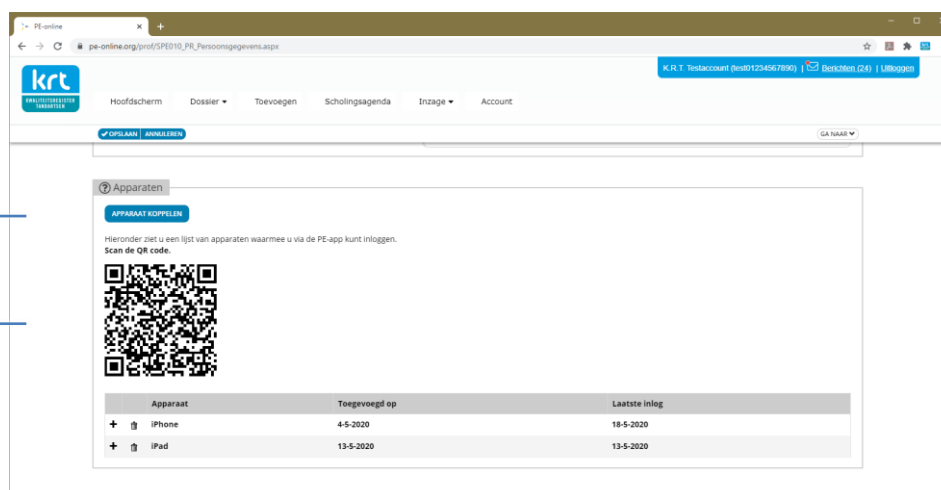
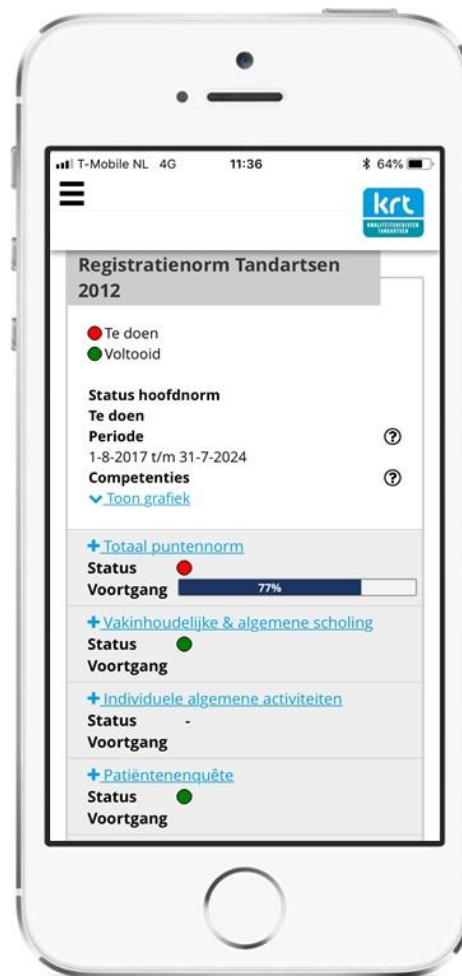
Met de KRT-app heeft u het actuele tandheelkundige scholingsaanbod altijd bij de hand.

Activiteiten uploaden is met een paar klikken gepiept.

Maak een foto van uw deelnamebewijs en programma; uploaden en klaar.



Nadat u de app heeft gedownload, maakt u eenmalig een koppeling met uw KRT-account. Log nog één keer in op uw account met uw PC (of tablet), ga naar "Account" en scrol naar beneden. Klik op "Apparaat koppelen". Op het scherm van uw PC verschijnt een QR-code die u met de PE-online app op uw mobiel kunt scannen.



Klik op "Apparaat koppelen"

Scan de QR-code met uw mobiel

Scholingsagenda

Een overzicht van alle erkende scholing staat op krt.nu. Eén KRT-punt = één uur netto scholing: dit is de scholingstijd zonder inleiding, pauzes en/of entertainment. Als u een cursus uit de scholingsagenda kiest, wordt uw deelname door de opleider aan het KRT doorgegeven. De activiteit verschijnt automatisch in uw dossier.

Cursusaanbod per mail

Elke 2^e dag van de maand ontvangt u een mail met het actuele scholingsaanbod op basis van de interessegebieden die u heeft ingesteld in uw KRT-account. In uw KRT-account kunt u de notificatie ook uitzetten.

Filter om de gewenste cursus te vinden

Verfijn zoekresultaat

Zoek op cursus of opleider

Zoek op plaats

Categorie

☐ Vakinhoudelijke scholing

☐ Algemene scholing

Radius / afstand

50

Discipline

☐ Algemene scholing

☐ Angstbegeleiding

☐ Bijzondere tandheelkunde

☐ Communicatie

☐ Endodontologie

☐ Esthetische tandheelkunde

[Meer disciplines +](#)

Vanaf datum

15-03-2023

Prijs (€)

0 20000

Aantal lesuren

1 1000

Beoordeling

☆☆☆☆☆

ZOEKEN

[Zoekopdracht resetten](#)

Het meest volledige aanbod klassikale nascholing voor tandartsen

Bekijk hier alle klassikale tandheelkundige bij- en nascholing. Kies uit 383 cursussen, congressen, seminars, lezingen, workshops, hands-on-trainingen en evenementen voor tandartsen. [Meer info](#)

Klassikaal & Webinar ☒ Online & E-learning

Sorteer op: Datum | Alfabetisch

[Lijst](#) [Kaart](#)

Woensdag 15 maart 2023

€195,- | 1.50 uur / punten | Vakinhoudelijk

1.50 uur / punten | Algemeen

KNMT Academy - TMS tandheelkunde (opfris basis)

Tandheelkunde radiologie

Eindhoven (NL) | KNMT

[Meer informatie](#) [Direct aanmelden](#)

Woensdag 15 maart 2023

€229,- | 7.00 uur / punten | Algemeen

Bedrijfshulpverlening Tandartsen/mondzorg, ehbo, reanimatie/AED

Tandheelkunde algemeen

Bedum (NL) | AED/BHV Professionals

[Meer informatie](#) [Direct aanmelden](#)

Donderdag 16 maart 2023

€555,- | 16.00 uur / punten | Algemeen

Logopedie en Tandheelkunde OMFT

Preventie | Algemene scholing

Eemnes (NL) | Logopedie en Tandheelkunde

[Meer informatie](#)

Donderdag 16 maart 2023

22.00 uur / punten | Vakinhoudelijk

4 daagse cursus Lachgassedatie

Angstbegeleiding

Amsterdam (NL) | ACTA Dental Education B.V. / Quality Practice

★★★★☆ (1)

[Meer informatie](#) [Direct aanmelden](#)

Donderdag 16 maart 2023

16.00 uur / punten | Vakinhoudelijk

partieel porselein

Restauratieve tandheelkunde | Tandheelkunde algemeen

Den Haag (NL) | CIDE

★★★★☆ (25)

[Meer informatie](#)

Bekijk online scholing



Het scholingsaanbod kunt u ook volgen via
Twitter [@KRTtweets](https://twitter.com/KRTtweets) en LinkedIn [Kwaliteitsregister Tandartsen \(KRT\)](https://www.linkedin.com/company/kwaliteitsregister-tandartsen)

Individuele activiteit, visitatie of Patiëntenenquête toevoegen

Een overzicht van alle typen individuele activiteiten vindt u op de [website](#). Als u bijvoorbeeld een voordracht heeft gegeven, kunt u deze zelf toevoegen aan uw dossier. Op dezelfde wijze kunt u opgave doen van uw visitatie en patiëntenenquête.

- Kies in het menu voor “Toevoegen”.
- Geef de datum op.
- Selecteer de gewenste categorie .
- Voer de gegevens in en voeg zo nodig een (dag)programma en bewijs van deelname toe.

Het KRT vraagt altijd naar een bewijs van deelname en tijdsduur van de activiteit. De tijdsduur wordt gebruikt om de netto scholingsduur te kunnen bepalen. Een bewijs van deelname kan een certificaat zijn of een mail van de organisatie waarin uw komst is bevestigd (bericht achteraf). Na goedkeuring ontvangt u vanuit het systeem een bericht over de validatie van uw aanvraag. “Berichten” kunt u inzien via de knop rechtsboven in het scherm. De criteria per type activiteit zijn vermeld op de upload pagina en staan op de website van het KRT.

Kies “Toevoegen”, geef de datum op
en kies de gewenste categorie

Omschrijving criteria en
benodigde bewijzen.

Geef omschrijving (titel) en
upload bewijs van deelname

Inzage

In sommige gevallen kan het wenselijk zijn om anderen inzage te geven in uw dossier, bijvoorbeeld het consilium van de vereniging voor uw differentiatie of uw werkgever. Uw dossier is persoonlijk. Daarom bent u de enige die anderen inzage kan geven. U kunt op elk gewenst moment de verleende inzage intrekken.

Inzage voor organisaties

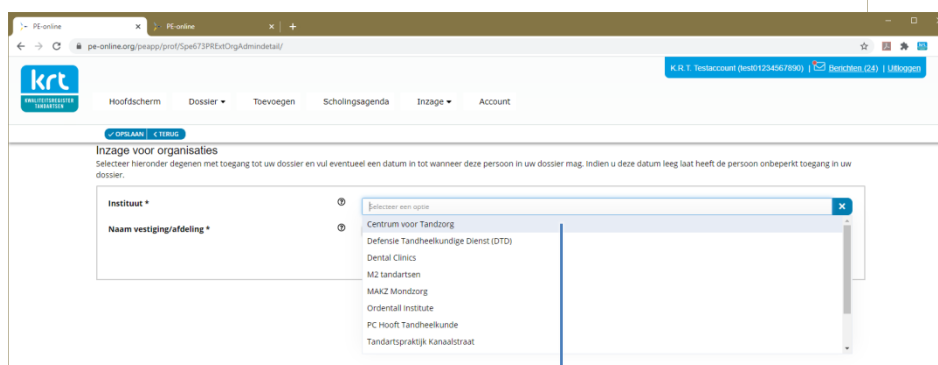
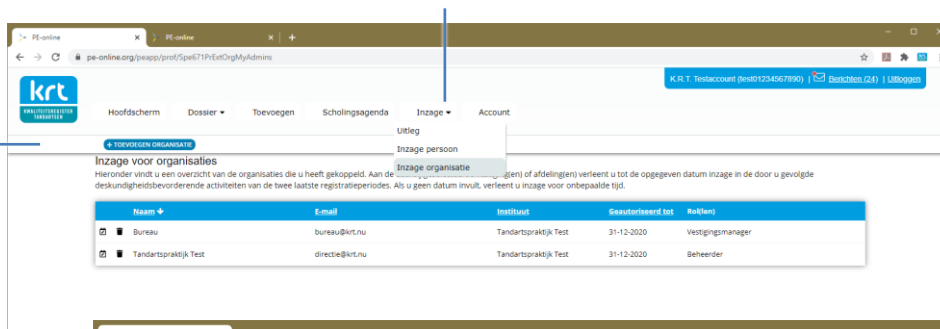
Als u aan een organisatie inzage wilt geven, kies dan “Inzage organisatie” in het menu. Bij het toevoegen van een organisatie kunt u in een lijst kiezen uit geregistreerde organisaties. De organisatie kan dan een overzicht van uw activiteiten zien in uw laatste twee registratieperiodes. Als uw organisatie niet bekend is bij het KRT, kunt u hen vragen een account aan te maken.

Inzage voor personen

Als u aan één persoon inzage wilt geven, kunt u kiezen voor “Inzage persoon” in het menu. Bij het toevoegen van een persoon geeft u het mailadres van de persoon op en stelt u in tot welke datum u inzage geeft. De persoon ontvangt dan per mail een link waarmee hij of zij een overzicht van uw activiteiten kan downloaden.

1. Kies “Inzage” > “Inzage organisatie”

2. Kies
“Toevoegen
organisatie”



3. Selecteer
de gewenste
organisatie

Export overzicht activiteiten

Bij “Alle activiteiten” onder “Dossiers” in het menu vindt u een overzicht van al uw activiteiten. Automatisch wordt het laatste jaar getoond. De periode kunt u naar wens aanpassen. Van het overzicht kunt u een export maken naar Excel en PDF. De PDF kunt u als bewijs voor derden gebruiken voor een gevalideerd overzicht van uw bij- en nascholing.

1. Kies “Dossiers” > “Alle activiteiten”

2. Selecteer de gewenste periode

3. Kies Exporteren naar PDF of Excel

4. Download gevalideerde PDF-export

The screenshot shows the KRT online portal interface. The top navigation bar includes 'Hoofdscherm', 'Dossier', 'Toevoegen', 'Scholingsagenda', 'Inzage', and 'Account'. The 'Dossier' menu is open, showing 'Alle activiteiten' as the selected option. Below the menu, there are filters for 'Datum voltooid' (Van: 01-01-2019, Tot en met: 31-12-2019) and 'Categorieën'. A table of activities is displayed with columns: Datum, Categorie, Omschrijving, PE-punten, and Status. The table shows various activities such as 'Vakinhoudelijke scholing' and 'Voorbereiding op de praktijk'.

Datum	Categorie	Omschrijving	PE-punten	Status
06-07-2020	Vakinhoudelijke scholing	Voeding en mondgezondheid (ID nummer: 299394)	2	Akkoord
02-01-2020	Visiële afname (opdraden als visiteur)	Van der Helm	6	Akkoord
02-01-2020	Visiële afname (gevisiteerd worden)	visiële	12	Akkoord
01-01-2020	Visiële afname (opdraden als visiteur)	test	6	Akkoord
01-01-2020	Vakinhoudelijke scholing	test	20	Akkoord
01-01-2020	Visiële afname (gevisiteerd worden)	lqualgroep 124 Bantje	12	Akkoord
05-07-2019	Vakinhoudelijke scholing	Test infectiepreventie (ID nummer: 375200)		
01-07-2019	Patiëntenenquête	test kennisvragen ANK (ID nummer: 367631)		

Uitbreiden uit dossier Kwaliteitsregister tandartsen
Aanmaakdatum: 31-07-2017
Gereguleerde deskundigheidsbevorderende activiteiten van 01-01-2012 t/m 01-01-2017
Dossier: krt Testaccount (test01234567890)

Datum	Categorie	Omschrijving	Punten	Status
28-05-2012	Visiële (gevisiteerd worden)	test 49x	3	Akkoord
28-05-2012	Patiëntenenquête naam 2012	test	2	Akkoord
22-05-2012	Visiële (gevisiteerd worden)	test	3	Akkoord
30-06-2012	Vakpublicatie	vakpublicatie	121	Akkoord
11-07-2012	Ekkende scholing met keurmerk	NTVT - Kennistoets 78-2012 (ID nummer: 100367)	3	Akkoord
12-07-2012	Ekkende scholing met keurmerk	NTVT - Kennistoets 78-2012 (ID nummer: 100367)	3	Akkoord
13-07-2012	Ekkende scholing met keurmerk	NTVT - Kennistoets 78-2012 (ID nummer: 100367)	3	Akkoord
16-07-2012	Ekkende scholing met keurmerk	NTVT - Kennistoets 78-2012 (ID nummer: 100367)	3	Akkoord
16-07-2012	Ekkende scholing met keurmerk	NTVT - Kennistoets 2-2012 (ID nummer: 100362)	3	Akkoord
16-07-2012	Ekkende scholing met keurmerk	NTVT - Kennistoets 78-2012 (ID nummer: 100367)	3	Akkoord
19-07-2012	Ekkende scholing met keurmerk	NTVT - Kennistoets 4-2012 (ID nummer: 100364)	3	Akkoord
19-07-2012	Ekkende scholing met keurmerk	NTVT - Kennistoets 5-2012 (ID nummer: 100365)	3	Akkoord
19-07-2012	Ekkende scholing met keurmerk	NTVT - Kennistoets 6-2012 (ID nummer: 100366)	3	Akkoord
19-07-2012	Ekkende scholing met keurmerk	NTVT - Kennistoets 78-2012 (ID nummer: 100367)	3	Akkoord
20-07-2012	Ekkende scholing met keurmerk	NTVT - Kennistoets 5-2012 (ID nummer: 100365)	3	Akkoord
20-07-2012	Ekkende scholing met keurmerk	NTVT - Kennistoets 6-2012 (ID nummer: 100366)	3	Akkoord
20-07-2012	Ekkende scholing met keurmerk	NTVT - Kennistoets 78-2012 (ID nummer: 100367)	3	Akkoord
23-07-2012	Ekkende scholing met keurmerk	NTVT - Kennistoets 3-2012 (ID nummer: 100363)	3	Akkoord
28-07-2012	Niet gescreend	Testvraag tandartsen 1 (ID nummer: 125942)		
30-07-2012	Ekkende scholing met keurmerk	NTVT - Kennistoets 78-2012 (ID nummer: 100367)	3	Akkoord
31-07-2012	Ekkende scholing met keurmerk	Quality Practice Tandheelkunde - Kennistoets 6-2011/2012 - Endodontologie (ID nummer: 100360)	3	Akkoord
31-07-2012	Ekkende scholing met keurmerk	NTVT - Kennistoets 6-2012 (ID nummer: 100366)	3	Akkoord
31-07-2012	Ekkende scholing met keurmerk	NTVT - Kennistoets 5-2012 (ID nummer: 100365)	3	Akkoord

Account en export dossier

Onder "Account" vindt u al uw persoonlijk informatie:

- Accountgegevens
- Persoonsgegevens
- Werkgegevens
- Factuurgegevens
- Opleiding
- Overige gegevens

Alle communicatie verloopt primair via mail. Met uw mailadres kunt u ook uw wachtwoord opnieuw opvragen. Gebruik daarom altijd uw eigen mailadres (geen algemeen praktijk mailadres) en zorg ervoor dat dit mailadres actueel is. Al uw andere gegevens kunt u hier ook beheren.

Export dossier

Onder "Account" kunt u uw gehele online dossier exporteren. Er wordt een ZIP-bestand gemaakt met daarin documenten van alle:

- persoonlijke gegevens,
- gevolgde activiteiten,
- geüploade bestanden.

U kunt uw dossier zo vaak downloaden als u wenst. We adviseren u om dit in ieder geval bij het beëindigen van uw KRT-registratie te doen.

1. Kies "Account"

2. Kies "Export"

3. Kies "Exporteer mijn dossier"

4. Download ZIP-bestand

Certificaat

Toon uw KRT-certificaat en laat zien dat u investeert in uw eigen deskundigheid. De digitale versie kunt u downloaden als PDF en zelf printen. Het certificaat kunt u ook als registratiebewijs gebruiken, bijvoorbeeld voor de verzekeraar.

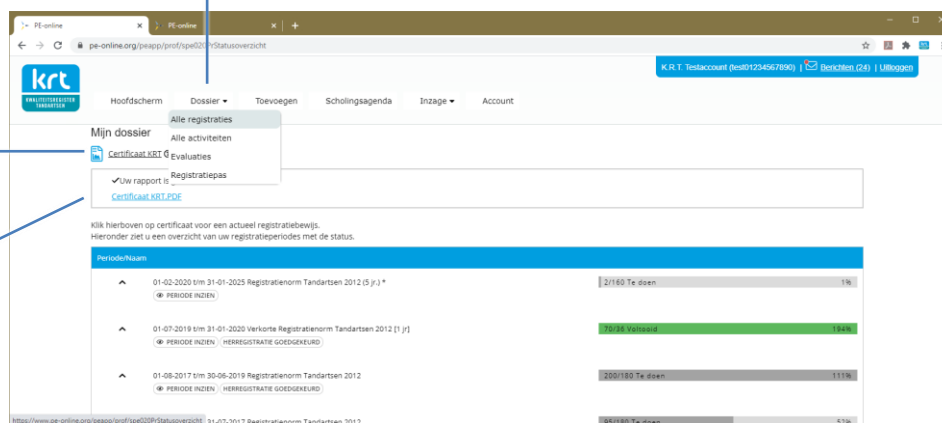
- Kies voor “Alle registraties” onder “Dossiers” in het menu.
- Klik op de afbeelding van een certificaat.
- Download uw certificaat als PDF.

Op het certificaat wordt de meest actuele registratieperiode vermeld. De afgiftedatum die staat vermeld op het certificaat is de datum waarop u het certificaat heeft gedownload. Zo heeft u altijd een actueel bewijs.

1. Kies “Dossiers” > “Alle registraties”

2. Klik op afbeelding van een certificaat

3. Open PDF



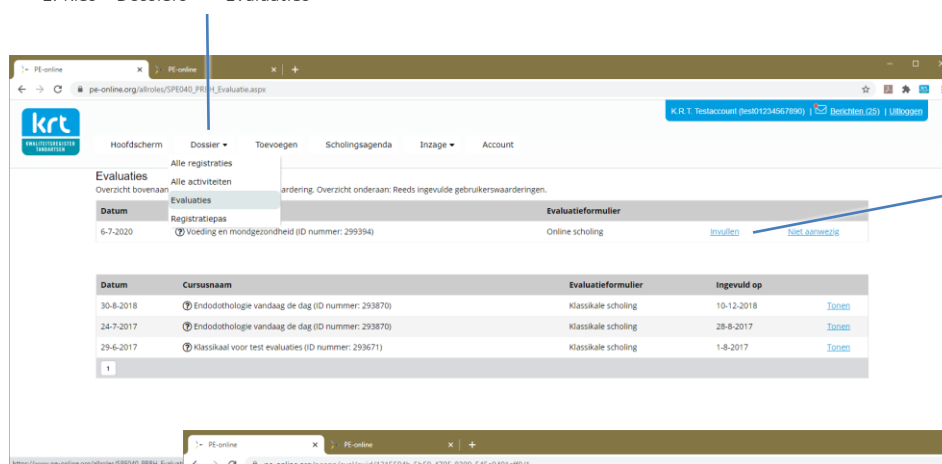
Uw certificaat met vermelding van actuele afgiftedatum

Waardering van bij- en nascholing

Bij elke cursus in de [KRT scholingsagenda](#) staan 1 tot 5 sterren. Soms staan er ook opmerkingen bij. Zo weet u dat uw collega's de cursus aanbevelen. Wees een goede collega. Helpt u mee om bij- en nascholing van een waardering te voorzien?

Een waardering geven kost u hooguit een halve minuut. Als u een cursus uit de scholingsagenda heeft gevolgd, ontvangt u per mail een uitnodiging om een waardering toe te kennen. Via de link in de mail komt u direct in het juiste scherm. Onder "Dossiers" bij "Evaluaties" in het menu staat een overzicht van alle waarderingen die u aan een cursus heeft gegeven en nog kunt geven. Op vijf eenvoudige parameters kunt u aan een cursus 1 tot 5 sterren geven. Er is ruimte om een tekstuele toelichting op uw waardering te geven.

1. Kies "Dossiers" > "Evaluaties"



2. Kies "Invullen"

The screenshot shows the evaluation form for 'Online scholing' (ID number: 299394). The form includes a section for 'Evaluatie' with five parameters, each rated with a star (1 to 5):

- Niveau van geboden kennis *
- Actualiteit / toepasbaarheid in de praktijk *
- Video's / lesstof / literatuur *
- Gebruiksvriendelijkheid / compatibiliteit *
- Voldoet overall aan verwachting *

Below the star ratings is a text box for 'Toelichting' (Explanation). At the bottom, there is a legend for the star ratings: *

* Verplicht veld | * onvoldoende | ** matig | *** redelijk | **** goed | ***** zeer goed

3. Geef uw waardering

4. Plaats een toelichting

Herregistratie

Vanaf 1 jaar voor het einde van uw registratieperiode kunt u een verzoek voor herregistratie indienen. U kunt verzoeken om een nieuwe registratieperiode eerder te laten starten als u cursussen gepland heeft waarvan u graag wilt dat de KRT-punten daarvoor in uw nieuwe registratieperiode vallen. Vraagt u geen herregistratie aan, dan wordt automatisch een nieuwe registratieperiode toegekend nadat uw huidige periode is verlopen.

Vrije registratie

Heeft u de norm niet voltooid, dan wordt aan u een periode zonder registratienorm toegekend. Dat heet een 'vrije registratie'. Een vrije registratie kent wel de categorieën vakinhoudelijk, algemeen en reflectie, maar geen normstelling om na te streven. Een vrije registratie wordt niet vermeld in het openbare KRT-register.

Hernieuwde vermelding in openbaar KRT-register

Vanuit een 'vrije registratie' kunt u toewerken naar het hernieuwen van uw openbare vermelding. In het reglement heet dit een hernieuwde registratie. Daarvoor gebruikt u het overzicht 'Alle activiteiten' onder 'Dossiers' in het menu.

Met het instellen van de filters kunt u zien hoeveel KRT-punten u in de afgelopen 5 jaar heeft behaald. Heeft u in de drie categorieën vakinhoudelijk, algemeen en reflectie aan de norm voldaan, stuur dan een mail aan bureau@krt.nu met het verzoek voor hernieuwde registratie. Aan uw KRT-account wordt dan een nieuwe registratieperiode toegekend volgens de actuele registratienormen waarmee uw vermelding in het openbare register is hersteld.

1. Kies "Dossiers" > "Alle activiteiten"

The screenshot shows the KRT online portal interface. At the top, there's a navigation bar with 'Hoofdscherm', 'Dossier', 'Toevoegen', 'Scholingsagenda', 'Inzage', and 'Account'. Below this, a sidebar menu shows 'Alle registraties' and 'Alle activiteiten' (selected). The main area displays a filter box for 'Datum voltooid' (Date completed) with 'Van' (01-01-2019) and 'tot en met' (31-12-2020) fields. Below the filter is a table of activities:

Datum	Categorie	Omschrijving	PE-punten	Status
06-07-2020	Vakinhoudelijke scholing	Voeding en mondgezondheid (ID nummer: 299394)	2	Alkoord
02-01-2020	Visiatafe afnemen (optreden als visiteur)	Van der Helm	6	Alkoord
02-01-2020	Visiatafe (gevisiteerd worden)	visiatafe	12	Alkoord
01-01-2020	Visiatafe afnemen (optreden als visiteur)	test	6	Alkoord
01-01-2020	Vakinhoudelijke scholing	test	20	Alkoord
01-01-2020	Visiatafe (gevisiteerd worden)	lqualgroep 124 Bantje	12	Alkoord
06-07-2019	Vakinhoudelijke scholing	Test infectiepreventie (ID nummer: 375200)	6	Alkoord
01-07-2019	Patiëntenenquête	test	8	Alkoord
		test kennisoetsen ANT (ID nummer: 367631)	1	Alkoord

2. Stel de einddatum in op het begin van de huidige maand

3. Stel de startdatum in 5 jaar voor het begin van de huidige maand

4. Tel de punten op per categorie:
- Vakinhoudelijk
- Algemeen
- Reflectie

5. Stuur een mail als u aan de norm voldoet.

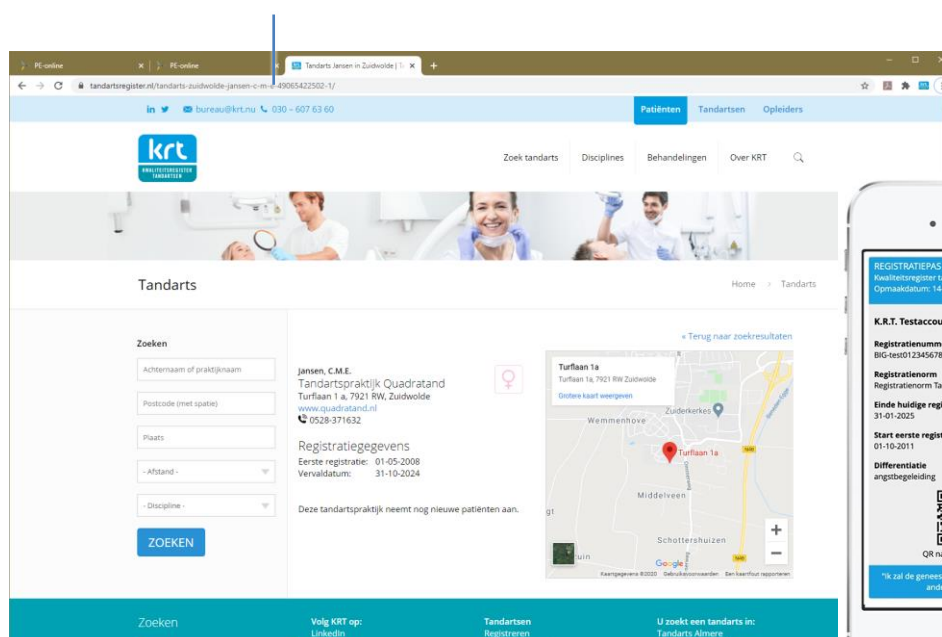
Tip! Op verzoek kan KRT de periode van uw vrije registratie aanpassen op een beoogde einddatum. Dan wordt de meting voor het hernieuwen van uw openbare vermelding geautomatiseerd. Stuur uw verzoek aan bureau@krt.nu.

Beeldmerk en promotie

Ter ondersteuning heeft het KRT diverse promotiematerialen.

1. Als u een vermelding heeft in het openbare KRT-register kunt u het KRT-beeldmerk gebruiken op uw eigen praktijk website. Aan de afbeelding van het KRT-logo kunt u een link koppelen naar uw eigen vermelding in het openbare KRT-register. Kopieer daarvoor de URL van uw vermelding.
2. In de KRT-app vindt u uw digitale registratiepas met QR-code die verwijst naar uw vermelding in het openbare register.
3. Via bureau@krt.nu kunt u verschillende promotiematerialen voor uw praktijk bestellen. Het KRT-beeldmerk is ook verkrijgbaar voor drukwerk, bijvoorbeeld voor op uw briefpapier of facturen. Op de website vindt u alle [promotiematerialen](#).

1. Ga in het register naar uw eigen vermelding
2. Kopieer de link uit uw browser



Digitale
registratiepas
in KRT-app



Baliedisplay
Deurplaatje



Patiëntenfolder



KRT-beeldmerk

Hulp bij gebruik PE-online

Browser instellingen

PE-online is onder het Windows besturingssysteem geoptimaliseerd voor Microsoft Explorer, Firefox, Chrome en Safari. Onder het Apple OSX besturingssysteem is PE-online geoptimaliseerd voor Safari en Firefox. Het is mogelijk dat bij andere browsers de menu items niet altijd goed worden weergegeven.

PE-online maakt gebruik van pop-ups

Sta deze toe bij uw internetinstellingen.

Tarieven

De tarieven van het KRT vindt u op de [website](#).

Helpdesk

Bureau KRT helpt graag bij de registratie van uw bij- en nascholing. Het is telefonisch bereikbaar van maandag t/m donderdag van 8.30-16.00 uur. U kunt ons altijd een mail sturen met een terugbelverzoek.

Tel. 085 - 004 65 33

bureau@krt.nu

www.krt.nu